


Kurzanleitung zu WebUntis



Durch Klick auf das Handbuch gelangen Sie auf das ausführliche Benutzerhandbuch.



Eltern-App – Stundenplanansicht und Menüleiste

09:43 Montag 1. Nov.

93 %

1 NOV. Mo.

2 DI.

3 MI.

4 Do.

5 Fr.

07:55 1

08:40 2

09:25 3

09:43

10:25 4

11:10 5

11:25 6

12:10 7

12:55 8

13:50 9

14:35 10

15:30 11

16:15 12

17:00 13

MP

140 141

09 A 09 B 09 C

Ph MUE 201(PH) 09 C

Ch SEI 301(CH) 09 C

MiPause 140 141 09 A 09 B 09 C

D TEW 204 09 C

RelRk WEN 203 09 A 09 B 09 C

M KOB 204 09 C

LA2 CLE 305 09 B 09 C

01.11.2021 09:43

Start

Stundenplan

Benachrichtigungen

Mitteilungen

Profil

Hier müssen Sie zunächst den Plan Ihres Kindes auswählen.


Sie können sieben Tage in die Zukunft nur den Unterricht Ihres Kindes sehen, wobei Vertretungsstunden markiert sind.

WICHTIG:

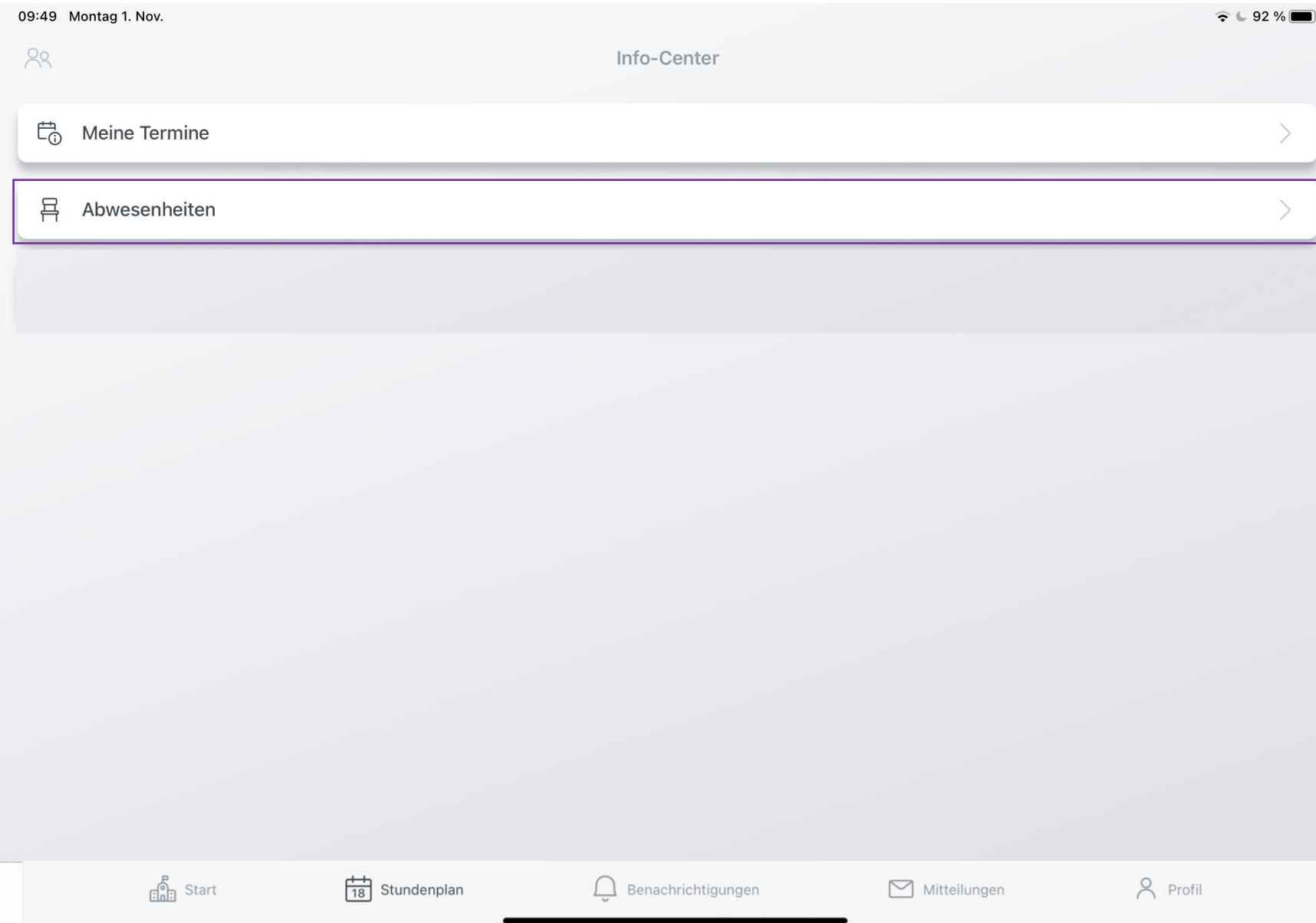
Nach dem Klicken auf dieses Feld können Sie Ihr Kind über „Meine Abwesenheiten“ und das Plussymbol oben rechts mit der Angabe von Gründen abmelden.

Hier können Sie von Lehrkräften und der Schulleitung ohne Nutzung Ihrer Mailadresse angeschrieben werden. **Dieser Weg wird für wichtige Informationen genutzt. Bitte nutzen Sie Lesebestätigungen!**

Hier kommen Sie zum Kontowechsel, falls Sie mehrere Kinder an unserer Schule haben.




Eltern-App – Abwesenheiten verwalten



Über „Start“ kommen Sie zu der Verwaltung der Abwesenheiten. Einfach darauf klicken, um die Abwesenheiten einzusehen oder eine Abwesenheit hinzuzufügen.

Ihre Kinder können auch die Abwesenheiten einsehen, jedoch keine hinzufügen.

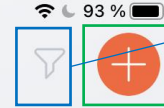
Bitte achten Sie deshalb darauf, dass Ihr Zugang den Kindern unzugänglich bleibt!



Eltern-App – Abwesenheiten

09:45 Montag 1. Nov.

Abwesenheiten
30.08.2021 – 24.07.2022



Über den Filter sollten Sie den Ansichtszeitraum für Abwesenheiten auf das **gesamte Schuljahr stellen**.

7. Okt.

🕒 7:55 – 17:00

📅 Abwesenheit



👤 Krank

✅ Entschuldigt

1. Okt. – 6. Okt.

🕒 Fr., 07:55 – Mi., 17:00

📅 Abwesenheit



👤 Krank

✅ Entschuldigt

Hier können Sie bisherige Abwesenheiten einsehen und auch, ob diese durch die Klassenleitung bereits entschuldigt wurde.

Wichtig:

Nach dem Klicken auf dieses Feld können Sie Ihr Kind mit der Angabe von Gründen abmelden.

Bitte wählen Sie den passenden Grund aus und nutzen Sie das Textfeld für kurze Erläuterungen.

Arztbesuche sollten sehr frühzeitig direkt nach Terminabsprache eingetragen werden.

Bei **Antrag Beurlaubung** muss anschließend noch ein schriftlicher Antrag per Mail oder in Papierform erfolgen.

Bei **Schulveranstaltungen** werden diese Fehlstunden nicht für das Zeugnis gezählt und nur erfasst.

Bitte sehen Sie bei Abmeldungen von Anrufen im Sekretariat möglichst ab.

Die Eintragung sollte bis 7:30 Uhr erfolgen und ersetzt den Anruf im Sekretariat.



Start



Stundenplan




Benachrichtigungen



Mitteilungen



Profil



Eltern-App – Ansicht der Abwesenheiten

09:49 Montag 1. Nov.

92 %



Filter

Startzeitraum

Aktuelles Schuljahr



nur unentschuldigte



Nach Anklicken des Filters sollten Sie hier „Aktuelles Schuljahr“ einstellen.



Start



Stundenplan




Benachrichtigungen



Mitteilungen



Profil



Eltern-App – zu weiteren Profilen wechseln

08:35 Donnerstag 18. Aug.

95 %



Profil

K
kln
Lehrkraft



Hier können Sie zwischen Profilen wechseln.



Anmelden

Q Schule suchen



Suchen Sie Ihre Schule

Schulname oder Adresse eingeben

Anmelden mit QR-Code

Manuelle Anmeldung

Wenn Sie mehrere Kinder am MSG haben, können Sie nach der Anmeldung des ersten Kindes hier die Profile weiterer Kinder anlegen.

Geben Sie dazu zunächst bei „Schule suchen“ „Max-Slevogt-Gymnasium“ ein. Danach können Sie die Anmeldedaten eingeben. Diese werden gespeichert.



Start



Stundenplan



Benachrichtigungen



Mitteilungen



Profil